



## Համակարգի նպատակը

LSBank-Client համակարգը նախատեսված է հաճախորդների հաշվեհամարները ինտերնետի միջոցով OnLine ռեժիմով կառավարելու համար: Համակարգը առաջարկում է ինտերնետի միջոցով պաշտպանված մուտք բանկի ֆինանսական և տեղեկատվական ինֆորմացիային: Համակարգը թույլ է տալիս

1. Աշխատանք վճարային փաստաթղթերով
2. Վճարային փաստաթղթերի առաքում ինտերնետի միջոցով
3. Զեղվածքների ստացում ըստ հաշիվների՝ ցանկացած ժամանակահատվածի համար: համակարգի հաճախորդների համար վերանում է գործողությունը կատարելու համար բանկ այցելելու անհրաժեշտությունը:

## Համակարգի անվտանգության համար կատարվող պահանջներ

Համակարգը հնարավորություն է տալիս կառավարել հաճախորդների հաշվեհամարները ինտերնետի միջոցով: Այստեղ կարևոր խնդիրներից մեկը ինֆորմացիայի անվտանգության ապահովումն է: Համակարգը առաջարկում է օգտագործել պաշտպանված համագործակցության ստանդարտ արձանագրություն (SSL): Այս արձանագրությունը թույլ է տալիս ավտոմատ կերպով ծածկագրել ողջ փոխանցվող ինֆորմացիան: Կիրառվում է էլեկտրոնային ստորագրության մեխանիզմը: Էլեկտրոնային թվային ստորագրության ստեղծումը հնարավոր է գաղտնի բանալու միջոցով, այն գտնվում է հաճախորդի մոտ: Դա անցնում է երկու փուլով՝

1. Ծածկանվան և ծածկագրի ստուգում  
Ծածկագրին ներկայացվող պահանջները՝
  - ծածկագիրը պետք է բաղկացած լինի առնվազն 8 նիշից (տառա-թվային)
  - ծածկագրում օգտագործվող տառերը պետք է լինեն անգլերեն

2. Գաղտնի բանալու ստուգում

Նշանաբառերը, բանալիները, ինչպես նաև մուտքի իրավունքները տեղադրվում են բանկում: Հաճախորդի բոլոր գործողությունները նշվում և գրի են առնվում գլխավոր համակարգչում: Հաճախորդի կողմից պատրաստված վճարման փաստաթուղթը անցնում է

երկողմանի վերահսկողություն (վերահսկողություն հաճախորդի կողմից և վերահսկողություն բանկում):

### Խորհուրդներ հաճախորդներին

1. Նշանաբառը պահեք գաղտնի ,
2. Սկավառակները բանալիների հետ պահեք անհասանելի տեղում,
3. Այլ էջ մտնելուց առաջ փակեք Browser-ի պատուհանը,
4. Եթե նույն համակարգչով աշխատում եմ այլ աշխատակիցներ, անհրաժեշտ է հետևել, որ չառաջանա web-էջը պատճենելու հնարավորություն,
5. Բաց մի թողեք Browser-ի պատուհանը առանց անհրաժեշտության :

### Օգտագործողի գրանցումը

Նկար. 1

The image shows a login form with a title bar that says "Incorrect Login or Password...". The form has four input fields: "Օգտվող:" (Username), "Ծածկագիր:" (Password), "Բանալի:" (Email), and "DB:". Below the "Բանալի:" field are three small flags (Spain, USA, Russia). To the right of the "Բանալի:" field is a magnifying glass icon. At the bottom right is a "Login" button.

1. Մուտք գործեք "Login.php" էջ(տես նկ.1):
2. Գրանցեք գրանցման անունն ու ծածկագիրը և ցույց տվեք գաղտնի բանալու ճանապարհը:
3. Եթե վերջիններից որևէ մեկը ճիշտ չէ, ապա համակարգը կհաղորդի սխալի մասին: Այդ դեպքում անհրաժեշտ է վերոնշյալ գործողությունը կրկնել:




## Համակարգի գլխավոր մենյու


Գրանցումից հետո բացվում է Համակարգի գլխավոր մենյուն(տես նկ.2):

[illegible]

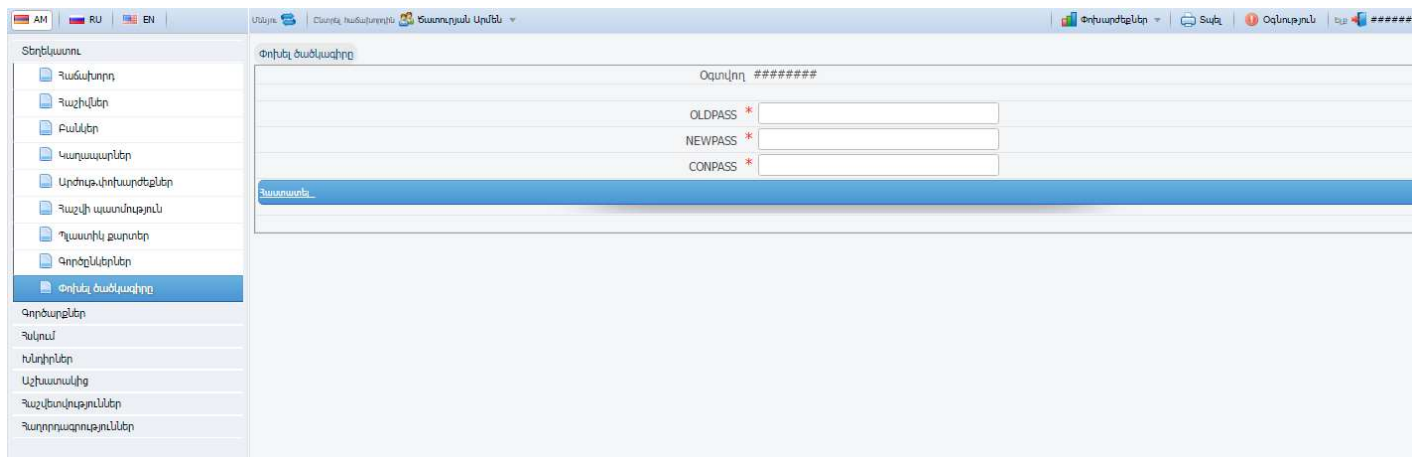
### Նկար. 3

Դրամ	Հաշվարկ	Փոխարժեք
USD	480	485
RUR	7.1	7.6
EUR	513	528
GBP	710	750
GEL		

Համակարգի գլխավոր մենյուից հնարավոր է փոփոխել համակարգի լեզուն (Հայերեն:   
Անգլերեն:  կամ Ռուսերեն: ), սեղմելով համապատասխան նշապատկերը:

Ծրագրից օգտվելու ձեռնարկը բացելու համար սեղմել նշապատկերը  գործարքների վահանակից:

Օգտվողի ծածկագիրը փոփոխելու համար սեղմել նշապատկերը:




**OLDPASS** դաշտում լրացնել հին ծածկագիրը,


**NEWPASS** դաշտում լրացնել նոր ծածկագիրը,


**CONPASS** դաշտում մեկ անգամ ևս մուտքագրել նոր ծածկագիրը


Այնուհետև սեղմել Հաստատել նշապատկերը:


## Տեղեկատուներ


**Հաճախորդ**  կետը նախատեսված է հաճախորդի մասին տեղեկատվական ինֆորմացիայի դիտման համար:

**Հաշիվներ**  - Հաճախորդի հաշիվները արտացոլված են ըստ արժույթների և բացման օրերը:


**Բանկեր**  - պատուհանում բերված է ՀՀ տարածքում գործող բանկերի (և մասնաճյուղերի) ցուցակը:

**Կադապար**  - Այս էջից կարելի է հեռացնել Ձեր կողմից պահպանված հանձնարարականների տեսակը կամ տեսակները: Դրա համար անհրաժեշտ է տվյալ տեսակի (տեսակների) դիմաց կատարել նշում (v), ապա սեղմել **Հեռացնել նշված կադապարը(ները)** նշապատկերը:

**Արժույթի փոխարժեքներ**  - ԿԲ կողմից հաստատված արժույթի փոխարժեքներն են:

**Հաշվի պատմություն**  - պատուհանում հնարավոր է դիտել Հաշիվ դաշտում ընտրված հաշվի պատմությունը առ **Ամսաթիվ** դաշտում նշված ամսաթիվը:

## Գործարքներ

**Վճարման հանձնարարագիր**  կետը նախատեսված է դրամային վճարային հանձնարարականների կազմման համար: Անհրաժեշտ է լրացնել հետևյալ դաշտերը՝

- **Վճարման հանձնարարագիր No** - դաշտում լրացնել վճարման հանձնարարականի համարը,
- **Վճարման ամսաթիվ** - ավտոմատ լրացվում է ընթացիկ օրվա ամսաթիվը,
- **Անունը կամ անվանումը** - լրացվում են ավտոմատ,
- **Հաշվի համարը դաշտում** - ընտրել հաշիվների ցանկից դեբետագրվող հաշիվը,
- **Բանկի անվանումը** - լրացվում է ավտոմատ,
- **ՀՎՀՀ և ՍԱԶՀ** - դաշտերը լրացվում են ավտոմատ,
- **Թվերով** - դաշտում լրացնել փոխանցվող գումարը, այնուհետև անցնել հաջորդ տող
- **Բառերով** դաշտը կլրացվի ավտոմատ,
- **Բանկը** - դաշտում բերված ցուցակից ընտրել շահառուի բանկը,
- **Հաշվի համարը** - դաշտում լրացնել շահառուի հաշիվը,
- **Անունը կամ անվանումը** - դաշտում լրացնել շահառուի անունը/անվանումը, Վճարման նպատակը:



AM

RU

BN

Ամերիկա

Եվրոյից համարներով

Տնտեսական Արժեք

Գործարքներ

Վճարման համարագիր

Վճարման համարագիր բյուջե 108

Ներքակափոխանցում

Անփոփ Գործարք

Կոմունալ վճարումներ

Գարբերական վճարումներ

Ավանդի ավելացում

Արժույթ, հանձնարարագիր

Արժույթ, հանձնարարագիր (SWIFT)

Արժույթ, հանձնարարագիր (RUR)

Դրամ - Արժույթ փոխարկում

Արժույթ -Դրամ փոխարկում

Արժույթ -Արժույթ փոխարկում

Յանկում

Խնդիրներ

Աշխատանքից

Հաշվետվություններ

Հարցազրույցություններ

Արժույթ, հանձնարարագիր

Կադասարար

Նոր

Արտարժույթի փոխարկման հայտ N

Քանակություն

Անունը կամ անվանումը #####

Վաճառվող արտարժույթի հաշիվ \*

Ձեռքից արտարժույթի հաշիվ \*

Գումար \*

0.00

Վճարման կատարվելը

Կադասարար



Հասանելի բոլորին


NO

Վաճառվող արտադրության հաշիվ - բերված հաշիվների ցուցակից ընտրել դեբետագրվող հաշիվը,

Չսվող արտարժույթի հաշիվ - բերված հաշիվների ցուցակից ընտրել կրեդիտագրվող հաշիվը,

**ԳՈԼՄԱՐ** դաշտում լրացնել գործարքի գՈԼՄԱՐը,

Վճարման նպատակը դաշտում անհրաժեշտ տվյալները լրացնելուց հետո գործիքների վահանակից սեղմել  (save) նշապատկերը, եթե այն ակտիվ է: Եթե փաստաթղթի բոլոր դաշտերը ճիշտ են լրացված, ապա Էկրանին կհայտնվի **Հանձնարարագիրը պահպանված է** արտահայտությունը, հակառակ դեպքում Էկրանին կհայտնվի հաղորդագրություն ծրագրի կողմից հայտնաբերված սխալի մասին: Սխալի ուղղումը պետք է կատարել նույն հաղորդագրության մեջ և կրկին սեղմել  (save) նշապատկերը:

**Արժույթ. հանձնարարագիր (SWIFT)**  կետը նախատեսված է արտարժույթային հաշիվներից SWIFT համակարգով փոխանցումներ կատարելու համար: Լրացվում են հետևյալ դաշտերը՝

Վճարման հանձնարարագրի No դաշտում լրացնել հանձնարարագրի համարը,

Վճարման ամսաթիվ դաշտում՝ գործարքի կատարման ամսաթիվը,

## Վճարողի

- **50:Ուղարկող** դաշտում ավտոմատ լրացվում է օգտվողի անունը/անվանումը անգլերեն լեզվով,
- **Հաշվի համարը** արժուկային հաշիվների ցուցակից ընտրել դեբետագրվող հաշիվը,
- **ՀՎՀՀ** դաշտում ավտոմատ լրացվում է օգտվողի ՀՎՀՀ-ն,
- **ՍԱԶՀ** դաշտում ավտոմատ լրացվում է օգտվողի սոց. քարտի համարը:

## Գումարը



- Թվերով դաշտում լրացնել փոխանցվող գումարը, այնուհետև անցնել հաջորդ տող
- Բառերով դաշտը կլրացվի ավտոմատ:

#### Միջնորդ բանկի

- 56:SWIFT դաշտը լրացվում է միջնորդ բանկի միջոցով փոխանցումն իրականացնելու դեպքում: Լրացնել միջնորդ բանկի SWIFT (BIC) կոդը, այնուհետև անցնել հաջորդ տող
- 56:Անվանումը և հասցեն դաշտը կլրացվի ավտոմատ:

#### Շահառու բանկի

- 57:SWIFT Լրացնել շահառու բանկի SWIFT (BIC) կոդը, այնուհետև անցնել հաջորդ տող,
- 57:Անվանումը և հասցեն դաշտը կլրացվի ավտոմատ:

#### Շահառուի

- Անունը կամ անվանումը լրացնել շահառուի անունը/անվանումը անգլերեն լեզվով,
- Հաշվի համարը լրացնել շահառուի հաշվի համարը:

վահանակից սեղմել 

**Արժույթ. հանձնարարագիր (RUR)** կետը նախատեսված է **RUR**-ով փոխանցումներ կատարելու համար: Լրացվում են հետևյալ դաշտերը՝

[illegible]

Վճարման հանձնարարագրի No դաշտում լրացնել հանձնարարագրի համարը,

Վճարման ամսաթիվ դաշտում՝ գործարքի կատարման ամսաթիվը,

## Վճարողի

- **50:Ուղարկող** դաշտում ավտոմատ լրացվում է օգտվողի անունը/անվանումը անգլերեն լեզվով,
- **Հաշվի համարը** արժութային հաշիվների ցուցակից ընտրել դեբետագրվող հաշիվը,
- **ՀՎՀՀ** դաշտում ավտոմատ լրացվում է օգտվողի ՀՎՀՀ-ն,
- **ՍԱԶՀ** դաշտում ավտոմատ լրացվում է օգտվողի սոց. քարտի համարը:

#### Գումարը

- **Թվերով** դաշտում լրացնել փոխանցվող գումարը, այնուհետև անցնել հաջորդ տող,
- **Բառերով** դաշտը կլրացվի ավտոմատ:

#### Միջնորդ բանկի



- **56:SWIFT** դաշտը լրացվում է միջնորդ բանկի միջոցով փոխանցումն իրականացնելու դեպքում: Լրացնել միջնորդ բանկի SWIFT (BIC) կոդը, այնուհետև անցնել հաջորդ տող,
- **56:Անվանումը և հասցեն** դաշտը կլրացվի ավտոմատ:


#### Շահառու բանկի

- **57:SWIFT** Լրացնել շահառու բանկի SWIFT (BIC) կոդը, այնուհետև անցնել հաջորդ տող,
- **57:Անվանումը և հասցեն** դաշտը կլրացվի ավտոմատ:

## Շահառուի

- Անունը կամ անվանումը լրացնել շահառուի անունը/անվանումը անգլերեն լեզվով,
- Հաշվի համարը լրացնել շահառուի հաշվի համարը:

**Վճարման նպատակը** դաշտում անհրաժեշտ տվյալները լրացնելուց հետո գործիքների վահանակից սեղմել  (save) նշապատկերը, եթե այն ակտիվ է: Եթե փաստաթղթի բոլոր դաշտերը ճիշտ են լրացված, ապա Եկրանին կհայտնվի **Հանձնարարագիրը պահպանված է** արտահայտությունը, հակառակ դեպքում Եկրանին կհայտնվի հաղորդագրություն ծրագրի կողմից հայտնաբերված սխալի մասին: Սխալի ուղղումը պետք է կատարել նույն հաղորդագրության մեջ և կրկին սեղմել  (save) նշապատկերը:

**Դրամ-Արժույթ փոխարկում**  կետը նախատեսված է արժույթի գնման գործարքի իրականացման համար: Լրացվում են հետևյալ դաշտերը՝



Արտարժույթի գնամն հայտի No դաշտում լրացնել արտարժույթի գնամն հայտի համարը

### Հաճախորդի

- Անունը կամ Անվանումը դաշտում ավտոմատ լրացվում է օգտվողի անունը/անվանումը,
- Հաճախորդի դրամային հաշվի համարը դաշտում բերված դրամային հաշիվների ցուցակից ընտրել դեբետագրվող հաշիվը,
- Հաճախորդի արտարժույթային հաշվի համարը դաշտում բերված արժույթային հաշիվների ցուցակից ընտրել կրեդիտագրվող հաշիվը:

### Փոխարկման մանրամասներ

- Վաճառվող արժույթի գումարը դաշտում լրացնել գործարքի գումարը ՀՀ դրամով,
- Փոխարժեք դաշտում ավտոմատ լրացվում է ընտրված արտարժույթի տվյալ օրվա փոխարժեքը փոփոխման հնարավորությամբ,
- զնվող արտարժույթի գումարը դաշտում հաշվարկվում է զնվող արտարժույթի գումարը ըստ ներմուծված տվյալների (գումարը ՀՀ դրամով և փոխարժեքը): Հնարավոր է լրացնել զնվող արժույթի գումարը, այս դեպքում կհաշվարկվի Վաճառվող արժույթի գումար դաշտը:

Բոլոր անհրաժեշտ տվյալները լրացնելուց հետո գործիքների վահանակից սեղմել  (save) նշապատկերը, եթե այն ակտիվ է: Եթե փաստաթղթի բոլոր դաշտերը ճիշտ են լրացված, ապա Էկրանին կհայտնվի **Հանձնարարագիրը պահպանված է** արտահայտությունը, հակառակ դեպքում Էկրանին կհայտնվի հաղորդագրություն ծրագրի կողմից հայտնաբերված սխալի մասին: Սխալի ուղղումը պետք է կատարել նույն հաղորդագրության մեջ և կրկին սեղմել  (save) նշապատկերը:

## Արժույթ - Դրամ փոխարկում - կետը նախատեսված է արժույթի վաճառքի գործարքի իրականացման համար: Լրացվում են հետևյալ դաշտերը՝

Արտարժույթի գնամս հայտի No դաշտում լրացնել արտարժույթի գնման հայտի համարը



### Հաճախորդի

- Անունը կամ Անվանումը դաշտում ավտոմատ լրացվում է օգտվողի անունը/անվանումը,
- Հաճախորդի արտարժույթային հաշվի համարը համարը դաշտում բերված դրամային հաշիվների ցուցակից ընտրել դեբետագրվող հաշիվը,
- Հաճախորդի դրամային հաշվի համարը համարը դաշտում բերված դրամային հաշիվների ցուցակից ընտրել կրեդիտագրվող հաշիվը:

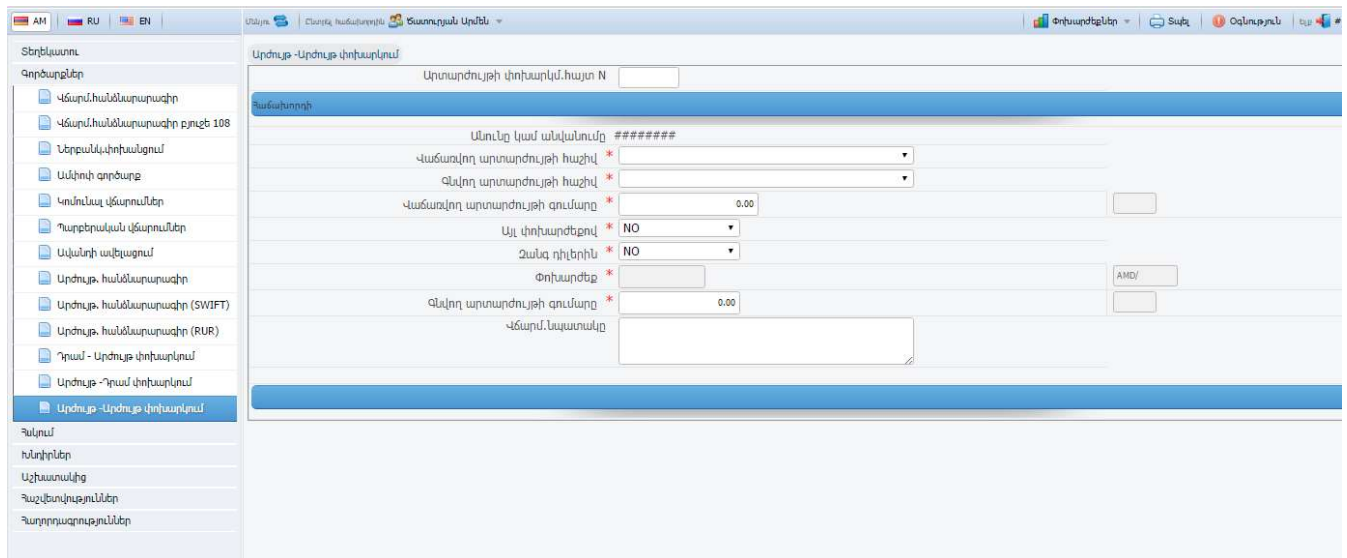
### Փոխարկման մանրամասներ

- Վաճառվող արժույթի գումարը դաշտում լրացնել գործարքի գումարը,
- Փոխարժեք դաշտում ավտոմատ լրացվում է ընտրված արտարժույթի տվյալ օրվա փոխարժեքը փոփոխման հնարավորությամբ,
- Գնվող արտարժույթի գումարը դաշտում հաշվարկվում է գնվող արտարժույթի գումարը ըստ ներմուծված տվյալների (Գումարը արտարժույթով և փոխարժեքը):

Հնարավոր է լրացնել գնվող արժույթի գումարը, այս դեպքում կհաշվարկվի **Վաճառվող արժույթի գումար** դաշտը:

Բոլոր անհրաժեշտ տվյալները լրացնելուց հետո գործիքների վահանակից սեղմել  (save) նշապատկերը, եթե այն ակտիվ է: Եթե փաստաթղթի բոլոր դաշտերը ճիշտ են լրացված, ապա Էկրանին կհայտնվի **Հանձնարարագիրը պահպանված է** արտահայտությունը, հակառակ դեպքում Էկրանին կհայտնվի հաղորդագրություն ծրագրի կողմից հայտնաբերված սխալի մասին: Սխալի ուղղումը պետք է կատարել նույն հաղորդագրության մեջ և կրկին սեղմել  (save) նշապատկերը:

**Արժույթ-Արժույթ փոխարկում** - կետը նախատեսված է կրոս-կուրսով արտարժույթի գնաման/վաճառքի գործարքների իրականացման համար: Լրացվում են հետևյալ դաշտերը՝





**Արտարժույթի գնաման հայտի No** դաշտում լրացնել արտարժույթի գնման հայտի համարը

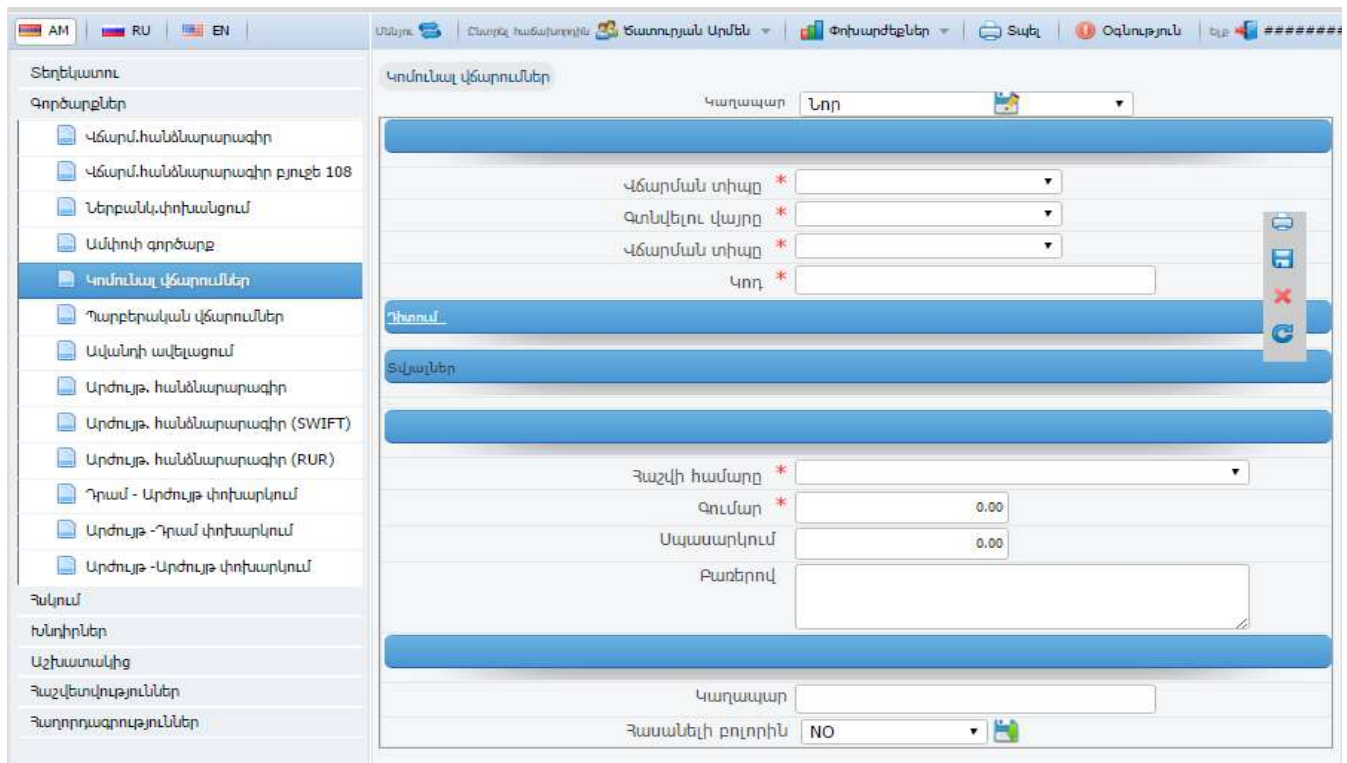
### Հաճախորդի

- **Անունը կամ Անվանումը** դաշտում ավտոմատ լրացվում է օգտվողի անունը/անվանումը,
- **Վաճառվող արտարժույթի հաշիվ** դաշտում բերված արժույթային հաշիվների ցուցակից ընտրել դեբետագրվող հաշիվը,

- **Գնվող արտարժույթի հաշիվ** դաշտում բերված արժույթային հաշիվների ցուցակից ընտրել կրեդիտագրվող հաշիվը:
- **Վաճառվող արժույթի գումարը** դաշտում լրացնել գործարքի գումարը,
- **Փոխարժեք** դաշտում ավտոմատ լրացվում է ընտրված արտարժույթի տվյալ օրվա փոխարժեքը փոփոխման հնարավորությամբ,
- **Գնվող արտարժույթի գումարը** դաշտում հաշվարկվում է գնվող արտարժույթի գումարը ըստ ներմուծված տվյալների (Գումարը արտարժույթով և փոխարժեքը):  
Հնարավոր է լրացնել գնվող արժույթի գումարը, այս դեպքում կհաշվարկվի Վաճառվող արժույթի գումար դաշտը:

Բոլոր անհրաժեշտ տվյալները լրացնելուց հետո գործիքների վահանակից սեղմել  (save) նշապատկերը, եթե այն ակտիվ է: Եթե փաստաթղթի բոլոր դաշտերը ճիշտ են լրացված, ապա Եկրանին կհայտնվի **Հանձնարարագիրը պահպանված է** արտահայտությունը, հակառակ դեպքում Եկրանին կհայտնվի հաղորդագրություն ծրագրի կողմից հայտնաբերված սխալի մասին: Սխալի ուղղումը պետք է կատարել նույն հաղորդագրության մեջ և կրկին սեղմել  (save) նշապատկերը:

**Կոմունալ վճարումներ** - կետով գործարքներ կատարելիս լրացվում են հետևյալ դաշտերը՝





**Վճարման տիպը** դաշտում բերված ցուցակից ընտրել համապատասխան կոմունալ վճարումների տիպը

- ԱՐՄԵՆՏԵԼ
- Դ-ՏԵԼԵԿՈՄ
- Ոռոգման ջուր
- ԵՐԵՎԱՆ ՋՈՒՐ
- ՀԱՅՋՐՄՈՒՂ
- ԷՆԵՐՈՎՃԱՐ
- ԱԶԻ ՎԱՐՁԱՎՃԱՐ
- ԱՂԲԱՀԱՆՈՒՄ
- Ջեռուցում

**Գտնվելու վայրը** դաշտում ընտրել համապատասխան տարածաշրջանը,

**Ծառայության տիպը** դաշտում ընտրել համապատասխան վճարման ենթատիպը,



**Կող** դաշտում մուտքագրել անհատական կողը (օր.՝ հեռախոսի համարը հեռախոսի վարձավճարի դեպքում):

### Տվյալներ

- **Հաշվի համար**


բերված դրամային հաշիվների ցուցակից ընտրել դեբետագրվող հաշիվը,

- **Գումար** դաշտում լրացնել փոխանցվող գումարը, այնուհետև անցնել հաջորդ տող,
- **Բառերով** դաշտը կլրացվի ավտոմատ:

Բոլոր անհրաժեշտ տվյալները լրացնելուց հետո գործիքների վահանակից սեղմել  (save) նշապատկերը, եթե այն ակտիվ է: Եթե փաստաթղթի բոլոր դաշտերը ճիշտ են լրացված, ապա Եկրանին կհայտնվի **Հանձնարարագիրը պահպանված է** արտահայտությունը, հակառակ դեպքում Եկրանին կհայտնվի հաղորդագրություն ծրագրի կողմից հայտնաբերված սխալի մասին: Սխալի ուղղումը պետք է կատարել նույն հաղորդագրության մեջ և կրկին սեղմել  (save) նշապատկերը:

**Ներբանկային փոխանցում** - կետը նախատեսված է բանկի մասնաճյուղեր փոխանցումներ կատարելու համար: Լրացվում են հետևյալ դաշտերը`



Եկրանին կհայտնվի **Հանձնարարագիրը պահպանված է** արտահայտությունը, հակառակ դեպքում Եկրանին կհայտնվի հաղորդագրություն ծրագրի կողմից հայտնաբերված սխալի մասին: Սխալի ուղղումը պետք է կատարել նույն հաղորդագրության մեջ և կրկին սեղմել  (save) նշապատկերը:

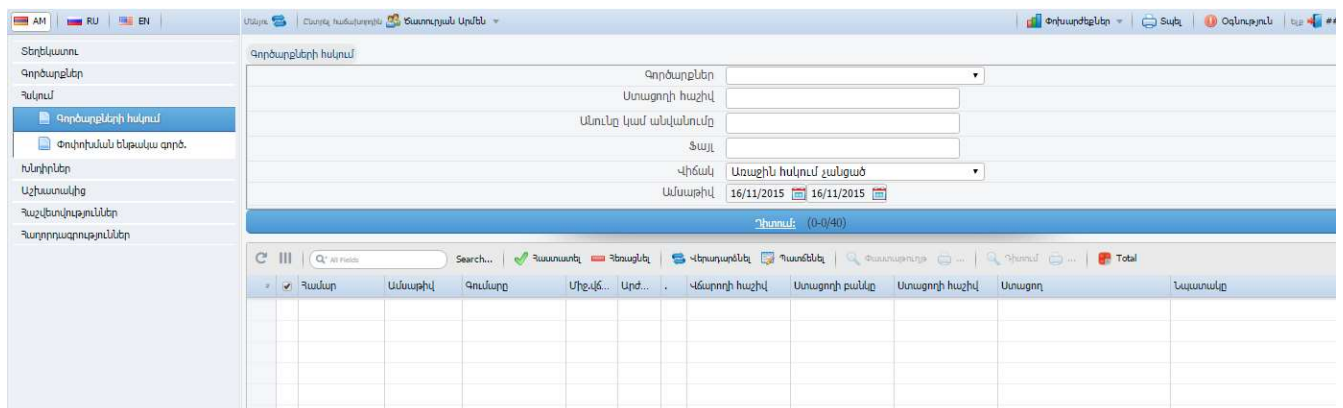
**Փոփոխման ենթակա** -կետը նախատեսված է ցանկացած գործարքների անճշտությունների շտկման համար: Հսկում կետից հետ ուղարկված գործարքները փոփոխելու համար սկզբնական ներմուծողը պետք է ընտրի Փոփոխման ենթակա կետը և Փաստաթուղթ դաշտում ընտրի համապատասխան փաստաթուղթը: Կախված փաստաթղթի տեսակից լրացնել կամ փոփոխել համապատասխան դաշտերը:

**Հսկում** - Այս էջում կարելի է տեսնել ցանկացած ժամանակահատվածում կատարված բոլոր գործարքները՝ հաստատված և չհաստատված: Դրա համար անհրաժեշտ է Ամսաթիվ սկսած և մինչև տողերում ընտրել ամսաթվերը և սեղմել **Դիտում**, ինչպես նաև կարելի է Եկրանին թողնել միայն այն գործարքները, որոնք պետք է անցնեն առաջին և երկրորդ հսկումները, միայն հաստատվածները կամ բոլորը: Եկրանին հայտնված գործարքների տողերից որևէ մեկի փոխանցումները տեսնելու համար բավական է նծել տողը և սեղմել **Դիտում**:


Առաջին հսկում անցնող գործարքները հաստատելու համար անհրաժեշտ է մեկ անգամ ևս ներմուծել Ստացողի հաշիվը և գումարը, ապա սեղմել **Հաստատել**: Երկրորդ հսկում անցնող գործարքները հաստատելու համար պետք է ընտրել այն և սեղմել **Հաստատել**:

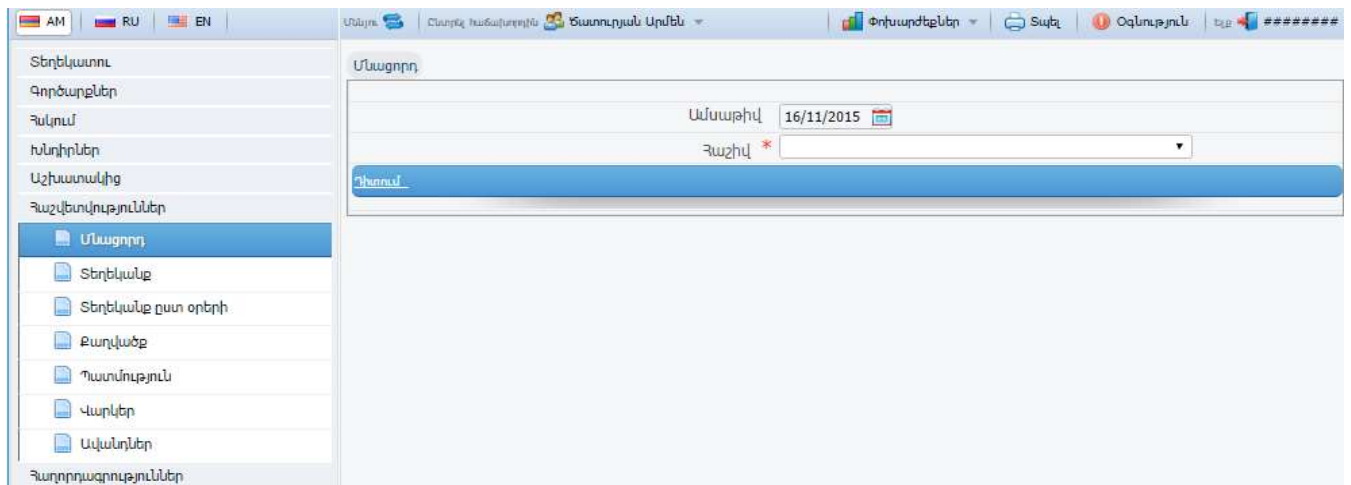
Եթե կատարված գործարքում կան անճշտություններ, ապա սկզբնական մուտքագրողին գործարքը վերադարձնելու համար սեղմել **Վերադարձնել**:


Որևէ գործարք հեռացնելու համար անհրաժեշտ է այն ընտրելուց հետո սեղմել **Հեռացնել**:



## Հաշվետվություններ

**Մնացորդ** – Որևէ հաշվի մնացորդը տեսնելու համար բացված Էկրանում, **Հաշիվ** դաշտում պետք է ընտրել անհրաժեշտ հաշիվը, ապա **Ամսաթիվ** դաշտում նշել անհրաժեշտ ամսաթիվը (ձեռքով կամ ընտրվում է  նշապատկերի օգնությամբ), ապա սեղմել **Դիտել** :



**Տեղեկանք** – Նախատեսված է որևէ հաշվի հետ ընտրված ժամանակահատվածում կատարված գործարքները տեսնելու համար: Բացված Էկրանում, **Հաշիվ** դաշտում պետք է ընտրել անհրաժեշտ հաշիվը, ընտրել գործարքների տիպը (դեբետ, կրեդիտ կամ բոլորը), ապա **Ամսաթիվ** սկսած և մինչև տողերում ընտրել ամսաթվերը (յուրաքանչյուրը) է ձեռքով կամ ընտրվում է  նշապատկերի օգնությամբ) և սեղմել **Դիտել**:

AM RU EN

Մենյու Ընտրե՛ք հաճախորդին Վատուրյան Արմեն Փոխարժեքներ Տպե՛ք Օգնություն #####

Տեղեկատու  
Գործարքներ  
Հսկում  
Խնդիրներ  
Աշխատակից  
Հաշվետվություններ

Մնացորդ  
**Տեղեկանք**  
Տեղեկանք ըստ օրերի  
Քաղվածք  
Պատմություն  
Վարկեր  
Ավանդներ  
Հաղորդագրություններ

Տեղեկանք

Ամսաթիվ 16/11/2015 16/11/2015


Հաշիվ \*

Ստացողի հաշիվ

Անունը կամ անվանումը

Գործարք Բոլորը

Դիտում

**Տեղեկանքը** տպելու համար սեղմել  նշապատկերը գործարքների վահանակից: Կբացվի համապատասխան տվյալներով պատուհան, տվյալները տպելու համար սեղմել Ctrl + P ստեղծնաշարից:

Կոնկրետ գործարքի փաստաթուղթը տպելու համար սեղմել Փաստաթղթի համար սյան **DOC** բառի վրա, տվյալ գործարքի վճարման հանձնարարականը տպելու համար սեղմել Փաստաթղթի համար սյան **TRN** բառի վրա:

AM RU EN

Մենյու Ընտրե՛ք հաճախորդին Վատուրյան Արմեն Փոխարժեքներ Տպե՛ք Օգնություն ###

Տեղեկատու  
Գործարքներ  
Հսկում  
Խնդիրներ  
Աշխատակից  
Հաշվետվություններ

Մնացորդ  
**Տեղեկանք**  
Տեղեկանք ըստ օրերի  
Քաղվածք  
Պատմություն  
Վարկեր  
Ավանդներ  
Հաղորդագրություններ

Տեղեկանք

Փաստաթուղթ

Վճարմ. հանձնարարական 15116005437000- Ցպված 02/05/16 15:01:42

**Բանկ Արդշինբանկ ՓԲԸ "Բանկ հաճախորդ" համակարգով**

Ամսաթիվ 16/11/15

Վճարողի հաշիվ	2470048417860000	Գումարը
Բանկի անվանումը	AM24700 Արդշինբանկ ՓԲԸ	350,000.00 AMD
Անունը կամ անվանումը	Վատուրյան Արմեն Երևան 1-ին փող.	
Հարկային կոդ		
Ստացողի հաշիվ	2470032194060000	
Ստացողի բանկը	AM24700 Արդշինբանկ ՓԲԸ	
Ստացող	Վատուրյան Արմեն Երևան 1-ին փող.	
Տարեթիվ	Երեք հարյուր հիսուն հազար AMD 00.	
Նպատակը	Դրամային ելք	
Ստորագրություն 1		Ստորագրություն 2

Entered : Confirmed

Excel  
Տեղեկանք անձնակա  
Բանկ Արդշինբանկ Փ  
Հաճախորդ Վատուրյա  
Հաշվի համարը 24700  
Վերջին գործարք  
Սկզբն. մնացորդ 15/2

**Փաստաթղթի հա**

DOC TRN  
DOC TRN  
Էլեկտրոնային  
Վերջնական մնացորդ

Փոփոխում Տպ

25/04/16 14:51 107/  
25/04/16 14:50 101/

**Քաղվածք** և **Պատմություն** կետերը գործում են նմանատիպ:

**Ավանդ** և **Վարկ** կետերը նախատեսված են նշված ամսաթվով ավանդների/վարկերի դիտման համար:

### Հաղորդագրություններ

Այս կետը նախատեսված է բանկի հետ հաղորդագրություններով փոխանակման համար: Հաղորդագրություն ուղարկելու համար ընրել **Նոր հաղորդագրություն** - բացված դաշտում մուտքագրել **տեքստը** (բանկ ֆայլ ուղարկելու համար սեղմել **Choose Files** ու նշել ֆայլի գտնվելու ճանապարհը) այուհետև սեղմել **Ուղարկել**, որից հետո էկրանին կհայտնվի **Հաղորդագրությունը ուղարկվեց** արտահայտությունը:

### Առավել հաճախ հանդիպող սխալներ

**Սխալ բանկի կոդ** - հաղորդագրությունը նշանակում է, որ ընտրված բանկը ու լրացված հաշիվը չեն համապատասխանում (օր.՝ Ստացողի բանկ դաշտում լրացված է AM11800 Անելիք բանկ ՓԲԸ, իսկ Ստացողի հաշիվ դաշտում լրացված է 160410000000001 ՎՏԲ - Հայաստան բանկ ՓԲԸ հաշիվ):

**Գումարը չի բավականացնում** - հաղորդագրությունը նշանակում է, որ ընտրված դեբետագրվող հաշվի մնացորդը չի բավականացնում գործարքը կատարելու համար: Այս դեպքում անհրաժեշտ է ստուգել Գործարքի գումար դաշտը ու ընտրված հաշիվը:

**Սխալ ստուգիչ նիշ** - հաղորդագրությունը նշանակում է, որ մուտքագրված հաշիվը ճիշտ չէ:

**Հաղորդագրությունն արդեն պահպանված է** - հաղորդագրությունը նշանակում է, որ **Դուք** փորձում եք փոփոխել ու մեկ անգամ ևս կատարել արդեն պահպանված՝ Save արված գործարքը: Նմանատիպ գործարքների տվյալների կրկնակի մուտքից խուսափելու համար օգտագործեք Save template կետը, որի օգնությամբ հնարավոր է պահպանել առավել օգտագործվող գործարքների կադապարները:

**Հին ծածկագիրը սխալ է** - հաղորդագրությունը նշանակում է, որ ծածկագրի փոփոխման ժամանակ հին ծածկագիրը մոլտքագրվել է սխալ: Այս դեպքում անհրաժեշտ է նորից մոլտքագրել հին ծածկագիրը, նախապես ստուգելով մոլտքագրման տառատեսակն ու լեզուն:

**Իրավասու չէ** - հաղորդագրությունը նշանակում է, որ Ղուք չունեք տվյալ գործարքը կատարելու իրավասություն: